

## Installation og vejledning af ERP Tolk til SummaSummarum

### Download af pris fil til SummaSummarum fra FTZ Webkatalog

- Log på FTZ Webkatalog – klik på Administration



- Vælg det punkt der hedder Download



- Klik på følgende link som vist på dette billede

[Tryk her for at gå til download af prisfiler i "NY komplet version" \(ca 115.000 records\)](#)

- Herefter vælg følgende link

Prisfil til Concorde C5 ([ny komplet](#))

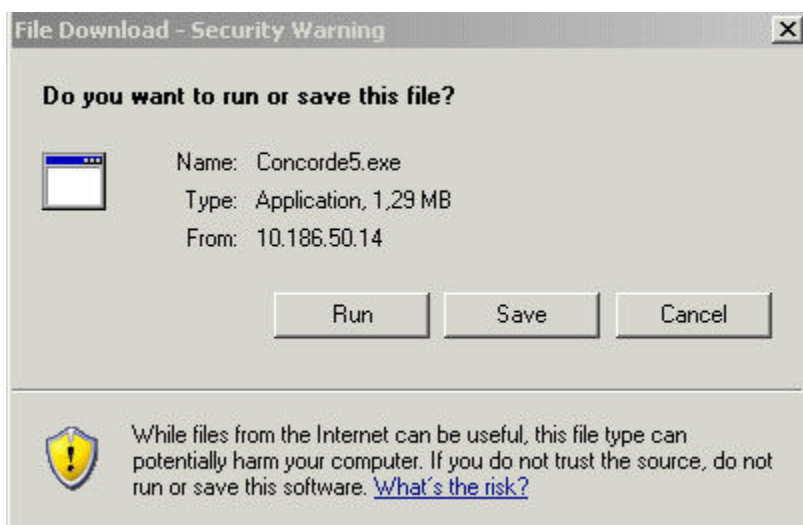
Klik på fil og "Kør programmet fra nuværende....."

[Lager.txt](#)

- Klik på Lager.txt

[Lager.txt](#)

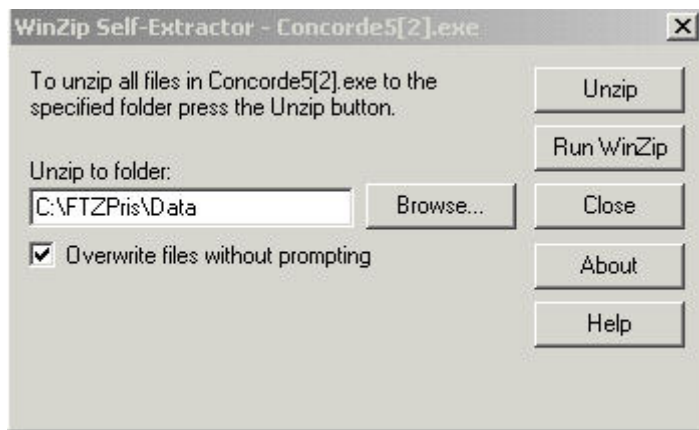
- Vælg Kør/Run på dette skærmbillede



- Du vil nu få følgende billede klik på Kør/Run



- På dette billede klik på knappen Unzip

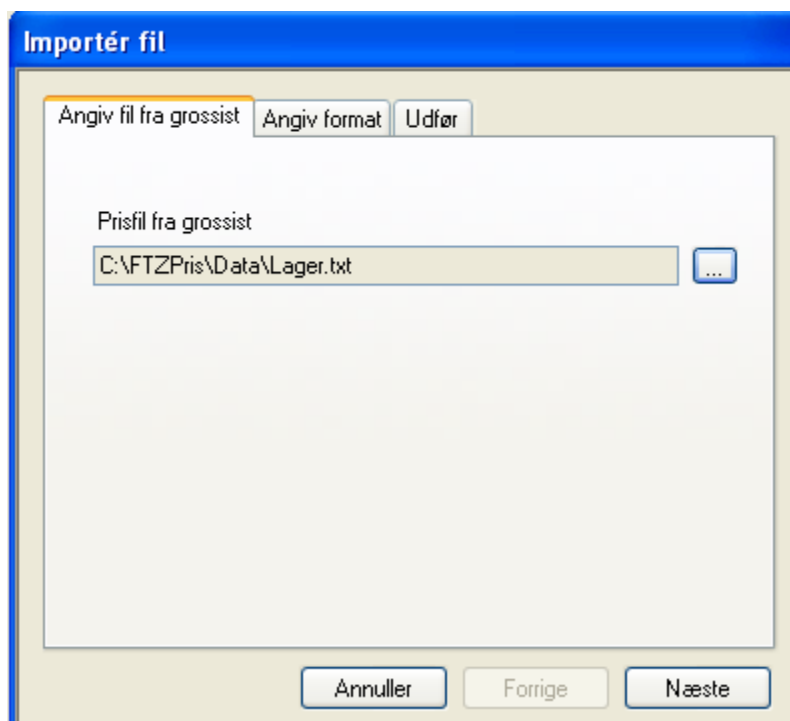


- Klik OK – pris filen er nu ud pakket og klar til brug –  
C:\FTZPris\Data – denne fil vil vi vende tilbage til senere i denne vejledning men der vil nu ligge en fil der hedder Lager.txt

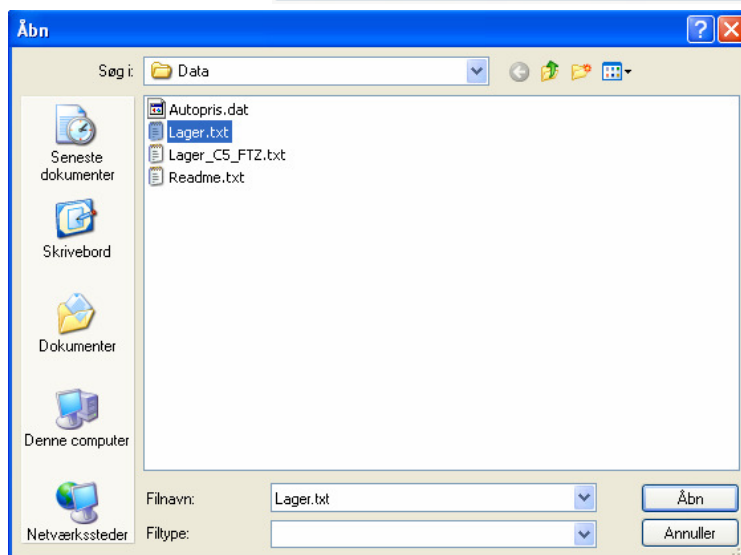


## **Importér prisfil til Summa Summarum**

- I menuen vælg **Handler** – **Importér prisfil** og du vil nu få følgende skærbillede frem på din skærm



- **Klik på knappen .....**



- Vælg filen Lager.txt som vist ovenfor (C:\FTZPris\Data\Lager.txt)
- Klik på knappen Næste og du vil komme til fanen Angiv format vælg FTZ (Summa/ERPTolk) klik på knappen Opsætning

**Importér fil**

Angiv fil fra grossist   **Angiv format**   Udfør

Vælg andet format, hvis autotetektering ikke har valgt korrekt

Formatnavn

- A&O Johansen VVS (CSV)
- Bak-Uhrenfeldt (Summa/ERPTolk)
- Brødrene Dahl
- Bygma
- ELFO, Andre grossister (INSTPRIS)
- ELFO, A.O. Johansen (INSTPRIS.AO)
- ELFO, Louis Poulsen (INSTPRIS.LP)
- ELFO, Nordisk Solar (INSTPRIS.NSC)
- ELFO, OTRA (INSTPRIS.TKL)
- FTZ (Summa/ERPTolk)**
- Lemvigh Müller (Pri-diverse 1)

Opsætning...

Annuller   Forrige   Næste

**Opsætning af format**

Format: FTZ (Summa/ERPTolk)   *Købs- og salgs-priser overført fra prisfil. Rabat- og avance-beregning ikke nødvendig*

Standard   Undtagelser

Kreditor: 2   FTZ

**Generel vareopsætning**

Avance (%)

Salgskonto: 1100   Vare 2

Rabat (%)

Købskonto: 2200   Vareindkøb

Avance beregnes ud fra

☒ Listepriis

☐ Listepriis efter fratrullet rabat

**Håndtering af prisfiler fra flere grossister**

Tilføj til varenummer

Denne tekst gør det muligt at importere varer fra forskellige grossister, der benytter overlappende varenumre. Alle grossisters varer vil få denne tekst tilføjet til varenummeret. ALLE grossister med overlappende varenumre SKAL tildeles en tilføjelse

F2=Opslag i liste

OK   Annuller

- I feltet Kreditor vælg din FTZ konto
- Udfyld Salgskonto & Købskonto
- Klik OK
- Klik på knappen Næste
- Herefter klik på knappen Udfør
- Data fra FTZ vil nu blive overført til SummaSummarum
- Klik OK – Vælg menuen Filer og punktet Afslut
- Start nu SummaSummarum og tjek om priser fra FTZ er indlæst

